



# BASTELVORLAGE

## Naturbingo - das Spiel für draußen

### DAS BRAUCHT IHR:

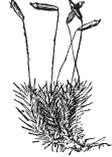
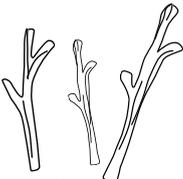

- einen leeren Eierkarton
- die Bastel-Vorlage
- Kleber

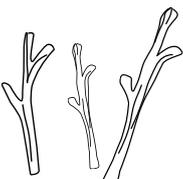

### SO GEHT'S:

1. Schneidet die beiden Bingo-Vorlagen aus.
2. Klebt je eine ausgeschnittene Vorlage innen und eine außen auf den Eierkarton.
3. Und dann geht es auch direkt los: Ihr befüllt die einzelnen Felder mit den jeweiligen Materialien - beim Spaziergang, im Garten, im Wald, usw.
4. Wer zuerst alle zehn Felder gefüllt hat, ruft Bingo und hat gewonnen. :)

Viel Spaß beim Spielen!

# BASTELVORLAGE

 <p>STEIN</p>	 <p>BLÜTE</p>	 <p>TANNENZWEIG</p>	 <p>EICHEL</p>	 <p>BLATT</p>
 <p>FEDER</p>	 <p>MOOS</p>	 <p>STÖCKCHEN</p>	 <p>TANNENZAPFEN</p>	 <p>RINDE</p>

 <p>STEIN</p>	 <p>BLÜTE</p>	 <p>TANNENZWEIG</p>	 <p>EICHEL</p>	 <p>BLATT</p>
 <p>FEDER</p>	 <p>MOOS</p>	 <p>STÖCKCHEN</p>	 <p>TANNENZAPFEN</p>	 <p>RINDE</p>